



あおばリゾートの
おすすめ定住物件



<http://www.aoba-resort.com/>

1 伊東

700万円

【HPNo.4558】



伊東駅より
約2.1km
土地面積:330.58㎡
(約100坪)
建物面積:89.42㎡
(約27.04坪)



構造:木造2階建
間取り:2LDK
築年:平成3年5月築
閑静な住環境にある陽当たり良好な車庫付き物件。相模湾を見下ろす圧巻の好眺望が魅力です。【仲介】

2 伊豆多賀

800万円

【HPNo.4562】



伊豆多賀駅より
約0.8km
土地面積:267.89㎡
(約81坪)
建物面積:69.38㎡
(約21坪)



構造:ブロック木造垂鉛メッキ鋼板葺地下一階付平屋建
間取り:2LDK+地下室
築年:不明
最寄り駅や海水浴場を徒歩圏にする人気の平屋建。平地ながら海も望みます。【仲介】

3 川奈

1,380万円

【HPNo.4114】



川奈駅より
約4.8km
土地面積:349.56㎡
(約105.7坪)
建物面積:102.21㎡
(約30.9坪)



構造:木造2階建
間取り:3LDK
築年:昭和63年6月
小室山や相模湾・四季の移ろいを楽しめる眺望が本物件の魅力。家庭菜園等もお楽しみいただけます。【仲介】

4 伊東

1,380万円

【HPNo.4210】



伊東駅より
約0.9km
土地面積:167.72㎡
(約50.7坪)
建物面積:109.71㎡
(約33.2坪)



構造:木造スレート葺2階建
間取り:5DK
築年:昭和63年2月
最寄り駅を始めスーパー等も徒歩圏にする生活便良好な環境。ホームEV付きの和風邸宅です。【仲介】

5 南伊東

1,380万円

【HPNo.4410】



南伊東駅より
約4.4km
土地面積:285.33㎡
(約86.3坪)
建物面積:118.89㎡
(約36坪)



構造:木造スレート葺2階建
間取り:4LDK
築年:平成1年8月
閑静な分譲地内にある大手ハウスメーカー施工の重厚な邸宅。ゆとりある間取りと南向きの菜園スペースが魅力的です。【仲介】

6 川奈

2,680万円

【HPNo.4578】



川奈駅より
約2.7km
土地面積:520㎡
(約157.3坪)
建物面積:167.88㎡
(約50.8坪)



構造:木・RC造2階建
間取り:3LDK
築年:平成8年4月
豊かな自然に囲まれながらも生活便の良さが魅力の別荘地。陽当たりの良さと山々を見渡す眺望は圧巻。【仲介】



あおばリゾートの
おススメ土地物件



<http://www.aoba-resort.com/>

1 伊豆高原

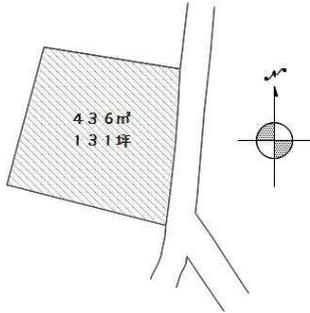
300万円

【HPNo.3541】



伊豆高原駅より
約6.2km
土地面積:436㎡
(約131.9坪)

地勢:緩傾斜地
建ぺい・容積:20%・60%
定住・別荘問わず人気のある
大室高原別荘地。陽当たり良
い東向きの緩傾斜地。周辺は
カフェ等も点在する地域で
す。 【仲介】



2 川奈

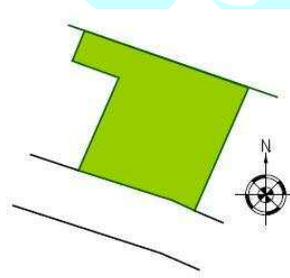
580万円

【HPNo.3374】



川奈駅より
約2.5km
土地面積:227.94㎡
(約69坪)

地勢:平坦・緩傾斜地
建ぺい・容積:60%・200%
学校やスーパー、コンビニが
近くにある南向きの平坦地。
建築条件はありませんので、
好きなプランで建築できま
す。 【売主】



3 城ヶ崎海岸

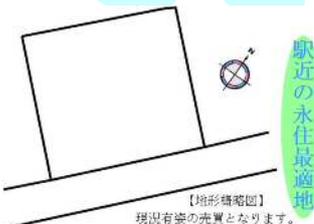
680万円

【HPNo.4590】



城ヶ崎海岸駅より
約0.26km
土地面積:462㎡
(約139.8坪)

地勢:高台一部平坦地
建ぺい・容積:20%・60%
豊かな自然と生活便の良さ
で人気の伊豆急分譲地。最
寄り駅から徒歩約3分。温泉
引き込み可能ですので、ご自
宅で温泉もお楽しみいただけ
ます。 【仲介】



4 南熱海

680万円

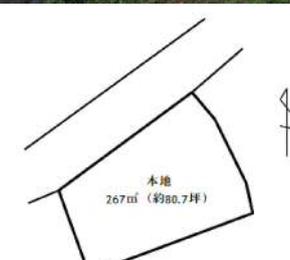
【HPNo.4546】



網代駅より
約0.65km
土地面積:267㎡
(約80.7坪)

地勢:高台・平坦地
建ぺい・容積:60%・200%
道路から一段上がった、海を
望む高台平坦地。最寄り駅徒
歩圏の生活便に恵まれた環
境です。古家付きです。

【仲介】



5 川奈

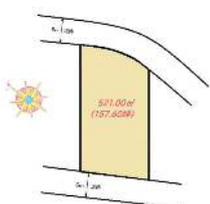
930万円

【HPNo.2454】



川奈駅より
約2.5km
土地面積:521㎡
(約157.6坪)

地勢:平坦・傾斜地
建ぺい・容積:20%・60%
充実の管理体制と生活便の
良さが人気の富士急川奈別
荘地。富士山を望む好立地。
建築条件はありませんので、
好きなプランで建築できま
す。 【売主】



6 伊豆高原

1,790万円

【HPNo.4268】



伊豆高原駅より
約1.5km
土地面積:637㎡
(約192.7坪)

地勢:平坦・緩傾斜地
建ぺい・容積:20%・60
伊豆高原を代表する伊豆急
分譲地。桜並木通りに面する
約190坪の土地。粗造成済み
ですので、建築しやすい土
地です。 【仲介】

